



Le World Wide Web, ou la Toile mondiale en français, est une technologie qui permet d'accéder à de nombreux contenus en quelques clics. Ces contenus sont organisés en sites Web, composés de pages reliées entre elles par des liens hypertextes. Un clic sur un lien suffit pour accéder à un contenu.

## 1. Internet et le Web, c'est la même chose ?

**NON !** même si dans le langage courant, on utilise souvent le mot « Internet » pour parler du Web ! C'est grâce à l'infrastructure physique et logique d'Internet (Voir fiche 2.1.) que fonctionnent des services comme :

- La messagerie instantanée ou le chat
- Le partage de fichiers
- Le courrier électronique ou e-mail
- Le Web et l'accès à une multitude de contenus



Un site Web, c'est un peu comme un journal ou un magazine, composé de différentes pages et rubriques. Plutôt que de tourner une page pour en consulter une autre, vous cliquez sur un lien pour aller sur une autre page.

Sur PC, vous pouvez reconnaître un lien avec le pointeur de la souris qui prend la forme d'une main (Voir fiche 1.6.)





## 2. Un navigateur pour naviguer sur le Web

Pour afficher des pages Web sur un PC ou un smartphone et naviguer sur le Web, il est nécessaire d'utiliser un logiciel particulier, qui s'appelle un navigateur Web. En général, un navigateur est installé de base sur chaque PC ou smartphone.

Il existe plusieurs *marques* de navigateurs Web. Vous pouvez en télécharger un ou plusieurs autres (Voir fiche 1.14.), un peu comme si vous préfériez l'une ou l'autre marque de café.

Pour ouvrir le navigateur,

- sur **PC** : faites un **double clic gauche**,  **2X**, sur l'icône du navigateur.
- sur **smartphone** : touchez  l'icône du navigateur.

La fenêtre du navigateur s'ouvre.





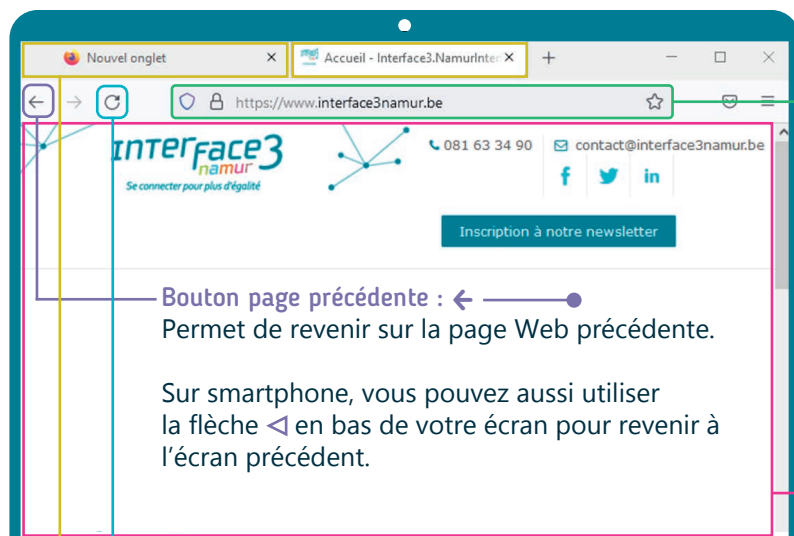
### 3. Se repérer dans la fenêtre d'un navigateur

Une fois la fenêtre du navigateur ouverte, vous pouvez commencer à naviguer sur le Web. Voici quelques points de repère communs à tous les navigateurs, même s'ils n'ont pas exactement la même apparence.


#### Sur PC

##### La barre d'adresse et de recherche :

Faites un clic gauche  ou touchez  la barre d'adresse pour vous rendre sur un site Web en tapant directement l'**adresse ou URL**, par exemple « interface3namur.be » (voir fiche 3.2.), ou pour saisir des **mots-clés** afin de faire une recherche Web (voir fiche 3.3.).




**Bouton page précédente :**  Permet de revenir sur la page Web précédente.

Sur smartphone, vous pouvez aussi utiliser la flèche  en bas de votre écran pour revenir à l'écran précédent.





**Bouton pour actualiser la page :** 

Permet de charger à nouveau une page Web, si elle s'est mal chargée ou pour l'actualiser.


Sur smartphone, si le bouton n'est pas visible, commencez par afficher la barre d'adresse, puis touchez  les 3 points ou barres pour accéder au menu.

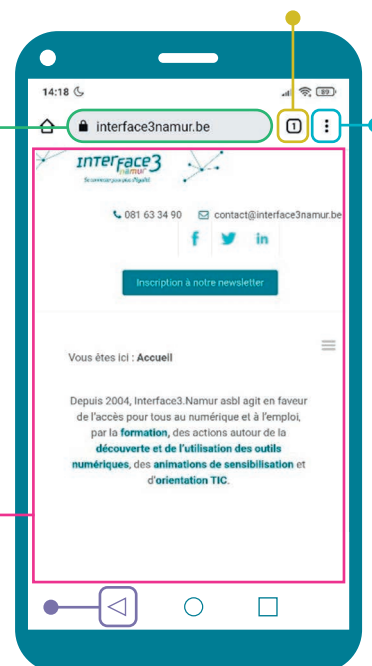
##### Les onglets :

Il est possible de naviguer sur plusieurs pages Web en parallèle, chaque page ouverte dans un onglet.

- Sur **PC**, faites un **clic gauche**  sur le nom de l'onglet pour passer d'un onglet à l'autre.
- Sur **smartphone**, repérez le chiffre dans un petit carré , souvent à côté de la barre d'adresse. Le chiffre vous indique le nombre d'onglets ouverts. Touchez-le  pour les afficher. Puis touchez  la miniature d'une page Web pour la consulter.

#### Sur smartphone

Sur smartphone, si la barre d'adresse n'est pas visible, faites glisser votre doigt  vers le bas de l'écran pour remonter sur la page. La barre d'adresse réapparaît en haut ou en bas de l'écran.



**La zone d'affichage :**  
Où apparaît la page Web.



#### Découvrez les navigateurs en vidéo et trouvez vos repères

Pour voir la vidéo :

- Scannez le QR code avec votre smartphone (Voir fiche 1.15.)
- Ou RDV sur notre site



[www.interface3namur.be/box-numerique](http://www.interface3namur.be/box-numerique)

3. NAVIGUER SUR LE WEB  
1. Les navigateurs

Dernière mise à jour en mars 2022